

Инструкция по регистрации и работе с ЭБС «Тонкие наукоемкие технологии»

Регистрация пользователя

ЭБС «ТНТ» идентифицирует пользователей по ip-адресу. Если в верхнем правом углу вы видите «Войти», значит ваше устройство не находится в диапазоне указанных ip-адресов.

TNT-EBOOK

Книги Журналы Регистрация **Войти**



Электронно-библиотечная система

Образовательный стандарт высшего профессионального образования.


Поиск по системе

Поиск

Если в верхнем правом углу вы видите «Профиль» и при нажатии на него появляется окно с названием вашей организации, значит ваше устройство идентифицировано. Вам доступны книги в режиме чтения.

TNT-EBOOK

Книги Журналы **Профиль**

 Ваша Организация
Роль: Общий пользователь организации
IP: . . .

Зарегистрироваться в организации
Войти под своей учётной записью

Выход


Электронно-библиотечная систем


Образовательный стандарт высшего профессионального образования.

Поиск по системе

Поиск

Для того чтобы иметь возможность индивидуально работать с книгой, а именно добавлять книги в избранное и создавать конспекты, необходимо зарегистрироваться в ЭБС. Для этого в открывшемся окне, нажмите «Зарегистрироваться в организации».



 Ваша Организация
Роль: Общий пользователь организации
IP:

[Зарегистрироваться в организации](#)

[Войти под своей учётной записью](#)

[Выход](#)

Электронно-библиотечная система

Образовательный стандарт высшего профессионального образования.

Перед вами откроется форма регистрации. Заполните форму и нажмите «Зарегистрироваться».

[Главная](#) / Регистрация в организации

Регистрация в организации

Пожалуйста, заполните следующие поля для регистрации:

Логин

Email

Пароль

Повторите пароль

Имя

Фамилия

Отчество

На указанную вами почту должно прийти письмо с подтверждением о регистрации, если нет входящих писем - проверьте спам. Перейдите по ссылке подтверждения — вас авторизует как индивидуального пользователя ЭБС.

👤 Фамилия И. О.
Роль: Участник организации
IP:

Избранное
Закладки
Конспекты

Выход

Электронно-библиотечная система

Образовательный стандарт высшего профессионального образования.

Поиск по системе

Поиск

Теперь вы сможете входить под своей учетной записью, где будет храниться информация о вашей работе с книгами.

👤
Роль: Общий пользователь организации
IP:

Зарегистрироваться в организации
Войти под своей учётной записью

Выход

Электронно-библиотечная систем

Образовательный стандарт высшего профессионального образования.

Поиск по системе

Поиск

[Главная](#) / [Войти](#)

Войти

Пожалуйста, заполните следующие поля для входа:

Email или Логин

Пароль

☒ Запомнить меня

Если вы забыли свой пароль, вы можете его [восстановить](#).

Войти

Администрирование ЭБС.

Кабинет администратора позволяет скачать статистику обращения к книгам, посмотреть количество индивидуально зарегистрированных пользователей.

Давайте познакомимся с интерфейсом личного кабинета администратора. Для того чтобы войти как администратор, используйте email, который вы указали в заявке, и пароль, который мы отправили вам в ответном письме. Нажмите на профиль и перейдите по вкладке «Войти под своей учетной записью».

TNT-EBOOK

Книги Журналы Профиль ▾

Ваша Организация
Роль: Общий пользователь организации
IP:

Зарегистрироваться в организации
Войти под своей учетной записью
Выход

Электронно-библиотечная система

Образовательный стандарт высшего профессионального образования.

Поиск по системе

Поиск

TNT-EBOOK

Книги Журналы Профиль ▾

Главная / Войти

Войти

Пожалуйста, заполните следующие поля для входа:

Email или Логин

Пароль

☒ Запомнить меня

Если вы забыли свой пароль, вы можете его [восстановить](#).

Войти

Если у вас возникли проблемы со входом, сообщите об этом на почту st_tnt-press@mail.ru.

После успешного входа, нажав на «Профиль», перед вами откроется меню. Для того чтобы перейти на страницу администрирования, следуйте инструкции ниже.

Электронно-библиотечная система

Образовательный стандарт высшего профессионального образования.

Поиск по системе

Поиск

- Ваша Организация
Роль: Владелец организации
IP: . . .
- Избранное
- Закладки
- Конспекты
- Наша организация
- Наша литература
- Выход

Вы перешли на страницу администрирования. Здесь вам доступна статистика обращений к книгам. После нажатия на «Сгенерировать файл статистики использования библиотеки», в новом открывшемся окне, вы увидите статистику на сегодняшний день, которую можно скачать. В таблице вы можете видеть количество индивидуально зарегистрированных пользователей, их логин, email, ФИО.

Главная / Наша организация

Наша организация -

Сгенерировать файл статистики использования библиотеки

Мои участники







Количество участников: 2 из 3000

Количество участников созданных вами: 1 из 2999

Создать участников

Активные Заблокированные

Показаны записи 1-2 из 2.

Логин	Email	ФИО	Доступ	Статус	Роль	
Модератор	@yandex.ru	Фамилия Модератора И. О.	до 29 декабря 2019 г. <input checked="" type="checkbox"/> активна	<input checked="" type="checkbox"/> активирован	Модератор организации	  
@yandex.ru	@yandex.ru	Фамилия И. О.	до 29 декабря 2019 г. <input checked="" type="checkbox"/> активна	<input checked="" type="checkbox"/> активирован	Участник организации	  

Поиск книг.

Поиск нужной вам литературы можно осуществить двумя способами:

— по каталогу;

— по названию.

Рассмотрим первый вариант. Находясь на главной странице ЭБС, перейдите по вкладке «Книги», как указано ниже.



Электронно-библиотечная система

Образовательный стандарт высшего профессионального образования.

Перед вами открылась страница с каталогом книг. Спускаясь по странице вниз, можете выбрать интересующий вас раздел в каталоге слева.

TNT-EBOOK BETA

09 - ИНФОРМАТИКА И ВЫЧИСЛИТЕЛЬНАЯ ТЕХНИКА

10 - ИНФОРМАЦИОННАЯ БЕЗОПАСНОСТЬ

12 - ФОТОНИКА, ПРИБОРОСТРОЕНИЕ, ОПТИЧЕСКИЕ И БИОТЕХНИЧЕСКИЕ СИСТЕМЫ И ТЕХНОЛОГИИ

13 - ЭЛЕКТРО- И ТЕПЛОЭНЕРГЕТИКА

15 - МАШИНОСТРОЕНИЕ

16 - ФИЗИКО-ТЕХНИЧЕСКИЕ НАУКИ И ТЕХНОЛОГИИ

17 - ОРУЖИЕ И СИСТЕМЫ ВООРУЖЕНИЯ

18 - ХИМИЧЕСКИЕ ТЕХНОЛОГИИ

19 - ПРОМЫШЛЕННАЯ ЭКОЛОГИЯ И БИОТЕХНОЛОГИИ

20 - ТЕХНОСФЕРНАЯ БЕЗОПАСНОСТЬ И ПРИРОДООБУСТРОЙСТВО

21 - ПРИКЛАДНАЯ ГЕОЛОГИЯ, ГОРНОЕ ДЕЛО, НЕФТЕГАЗОВОЕ ДЕЛО И ГЕОДЕЗИЯ

Книги Журналы Профиль ▾

000 "ТНТ"

Управление качеством
000 "ТНТ"

Связи с общественностью
000 "ТНТ"

Техническая механика. Курсовое проектирование
000 "ТНТ"

Теоретическая механика. Динамика.
000 "ТНТ"

Внешнеэкономическая деятельность корпораций
000 "ТНТ"

Логистика
000 "ТНТ"

Культурология
000 "ТНТ"

Управление запасами
000 "ТНТ"

« 1 2 3 4 5 6 7 8 9 10 »



После того как вы нажмете на категорию, вас перенесет вверх страницы, где будут показаны книги из выбранной категории.

Книги

Журналы

01 - МАТЕМАТИКА И МЕХАНИКА

03 - ФИЗИКА И АСТРОНОМИЯ

05 - НАУКИ О ЗЕМЛЕ

08 - ТЕХНИКА И ТЕХНОЛОГИИ СТРОИТЕЛЬСТВА

09 - ИНФОРМАТИКА И ВЫЧИСЛИТЕЛЬНАЯ
ТЕХНИКА

10 - ИНФОРМАЦИОННАЯ БЕЗОПАСНОСТЬ

12 - ФОТОНИКА, ПРИБОРОСТРОЕНИЕ,
ОПТИЧЕСКИЕ И БИОТЕХНИЧЕСКИЕ СИСТЕМЫ
И ТЕХНОЛОГИИ

13 - ЭЛЕКТРО- И ТЕПЛОЭНЕРГЕТИКА

15 - МАШИНОСТРОЕНИЕ

Книги

Поиск по системе

Поиск

Расширенный поиск

Современные технологии производства компонентов моторных топлив
ООО "ТНТ"

Второй способ — по названию. Если вы находитесь на странице с каталогом книг, перед вами есть строка «Поиск по системе». Введите полное или частичное название книги и нажмите поиск.

Книги

Журналы

01 - МАТЕМАТИКА И МЕХАНИКА

03 - ФИЗИКА И АСТРОНОМИЯ

05 - НАУКИ О ЗЕМЛЕ

08 - ТЕХНИКА И ТЕХНОЛОГИИ СТРОИТЕЛЬСТВА

09 - ИНФОРМАТИКА И ВЫЧИСЛИТЕЛЬНАЯ
ТЕХНИКА

10 - ИНФОРМАЦИОННАЯ БЕЗОПАСНОСТЬ

Книги

Современные технологии



Поиск

Расширенный поиск

Проектирование кузнечно-штамповочных цехов и заводов. Ч. 1
ООО "ТНТ"Проектирование кузнечно-штамповочных цехов и заводов. Ч. 2
ООО "ТНТ"Управление качеством
ООО "ТНТ"

По указанному запросу будет осуществлен поиск. Вы окажетесь на странице выдачи результата поиска, где сможете просмотреть подобранную литературу и перейти на страницу книги.

Результаты поиска: "Современные технологии "

Книги 2 Журналы 0 Конспекты 0

Книги

По названиям 2

Современные технологии производства компонентов моторных топлив
ООО "ТНТ"Современные технологии производства интегральных схем
ООО "ТНТ"

По издателям 0

По закладкам 0

Если вы не нашли нужную книгу, то нажав на «Книги», вас вернет на страницу каталога.



Результаты поиска: "Современные технологии "

Книги 2 Журналы 0 Конспекты 0

Книги

По названиям 2

Современные технологии производства компонентов моторных топлив
ООО "ТНТ"Современные технологии производства интегральных схем
ООО "ТНТ"

По издателям 0

По закладкам 0

Работа с книгой.

Для начала перейдем на страницу выбранной книги. Мы видим информацию о книге справа от фотографии, ниже располагается кнопка «Библиографическая запись», нажав на которую откроется окно с информацией. Под фотографией обложки книги находятся кнопки «В избранное» и «Читать», а в самом низу — описание. Для того чтобы перейти в интерфейс чтения, нажмите «Читать».

Управление качеством

01 - МАТЕМАТИКА И МЕХАНИКА
02 - КОМПЬЮТЕРНЫЕ И ИНФОРМАЦИОННЫЕ НАУКИ
03 - ФИЗИКА И АСТРОНОМИЯ
04 - ХИМИЯ
05 - НАУКИ О ЗЕМЛЕ
06 - БИОЛОГИЧЕСКИЕ НАУКИ
07 - АРХИТЕКТУРА
08 - ТЕХНИКА И ТЕХНОЛОГИИ СТРОИТЕЛЬСТВА
09 - ИНФОРМАТИКА И ВЫЧИСЛИТЕЛЬНАЯ ТЕХНИКА
10 - ИНФОРМАЦИОННАЯ БЕЗОПАСНОСТЬ
11 - ЭЛЕКТРОНИКА, РАДИОТЕХНИКА И СИСТЕМЫ СВЯЗИ
12 - ФОТОНИКА, ПРИБОРОСТРОЕНИЕ, ОПТИЧЕСКИЕ И БИОТЕХНИЧЕСКИЕ СИСТЕМЫ И ТЕХНОЛОГИИ
13 - ЭЛЕКТРО- И ТЕПЛОЭНЕРГЕТИКА



☆ В избранное

Читатель



Описание

Рассматриваются актуальные вопросы статистического анализа процессов, надёжность и безопасность. Учебное пособие предназначено для студентов технических вузов.

Вид издания Учебное пособие

Авторы Бочкарев С. В., Петроченков А. Б., Схиртладзе А. Г., Борискин В. П.

Издательство ООО "ТНТ"

ISBN 978-5-94178-313-7

Год издания 2017

Страниц 456

Образование

УДК 621

ББК	34.4
-----	------

Библиографическая запись

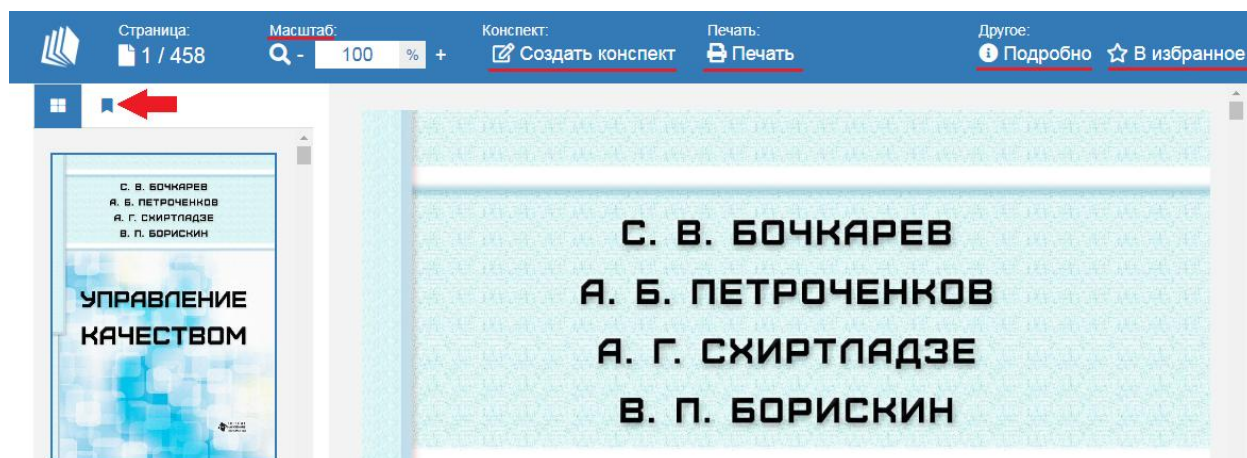
Библиографическая запись

Бочкарев С. В., Петроченков А. Б., Схиртладзе А. Г., Борискин В. П. Управление качеством [Электронный ресурс]: Учебное пособие — Старый Оскол: ООО "ТНТ" — 456 с. — Режим доступа: <http://tnt-ebook.ru/library/book/11> — Загл. с экрана.

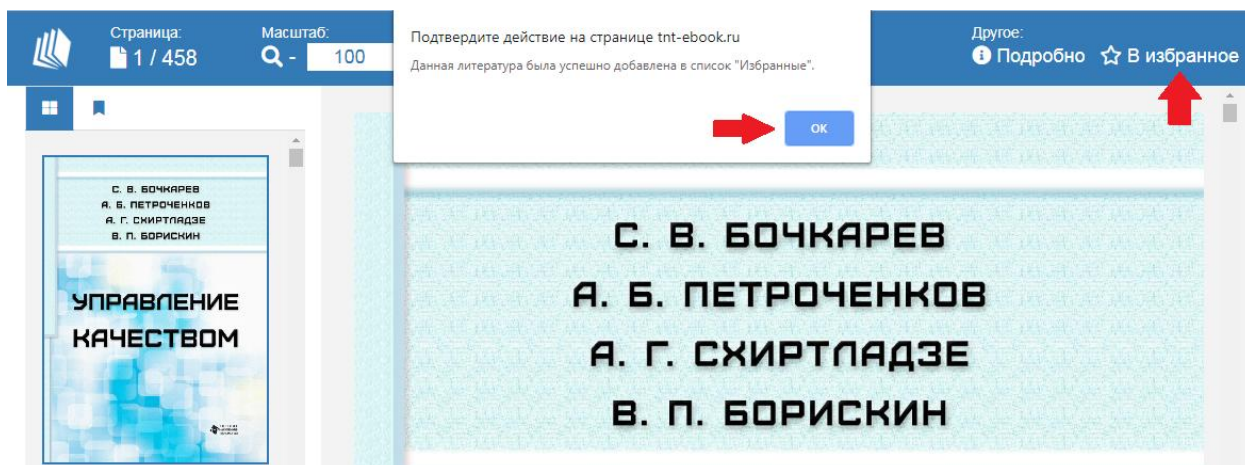
тиское регулирование технологических
качества на основе применения ИПИ-технологий.

ok/11

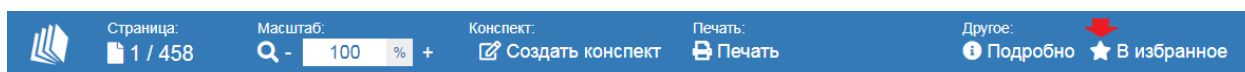
Давайте познакомимся с интерфейсом сайта в режиме чтения. Открыв любую книгу, в верхнем меню вы увидите «В избранное», «Подробно», «Печать», «Создать конспект», «Масштаб», а также флажок для добавления закладки — отмечено стрелкой на изображении ниже.



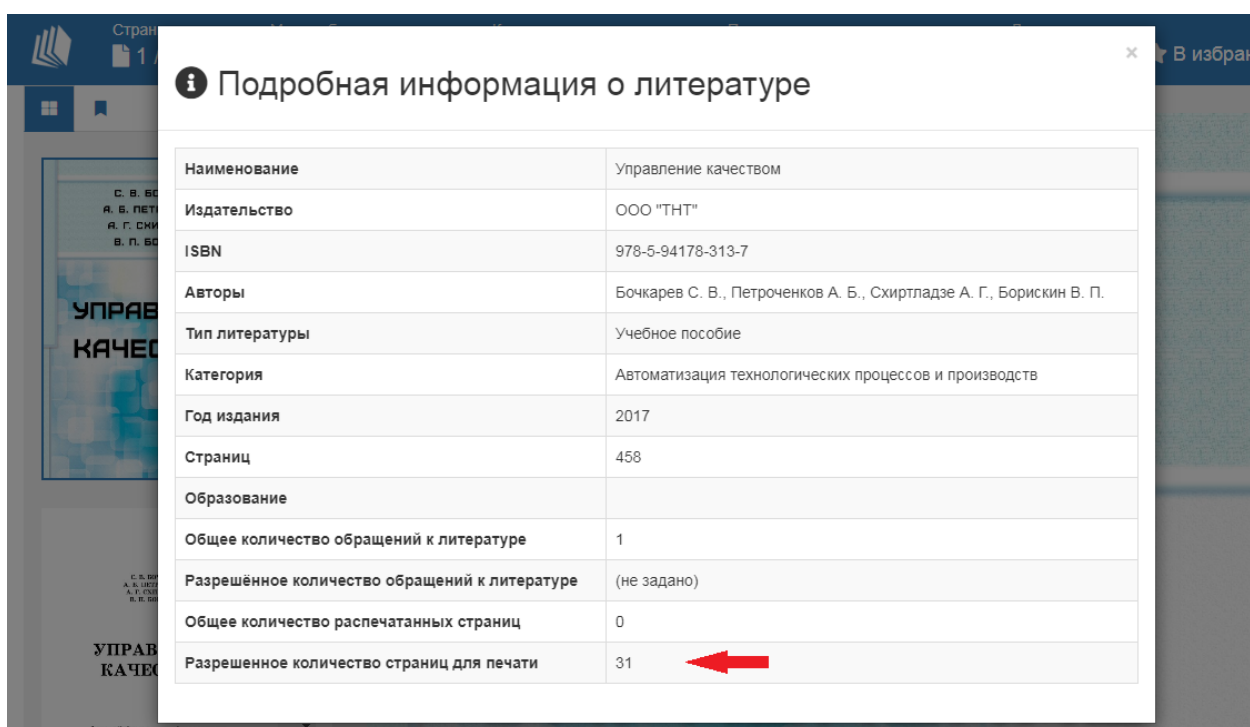
Рассмотрим по порядку. Нажав «В избранное», откроется окно, в котором вам следует подтвердить добавление книги в избранное, нажав «Ок».



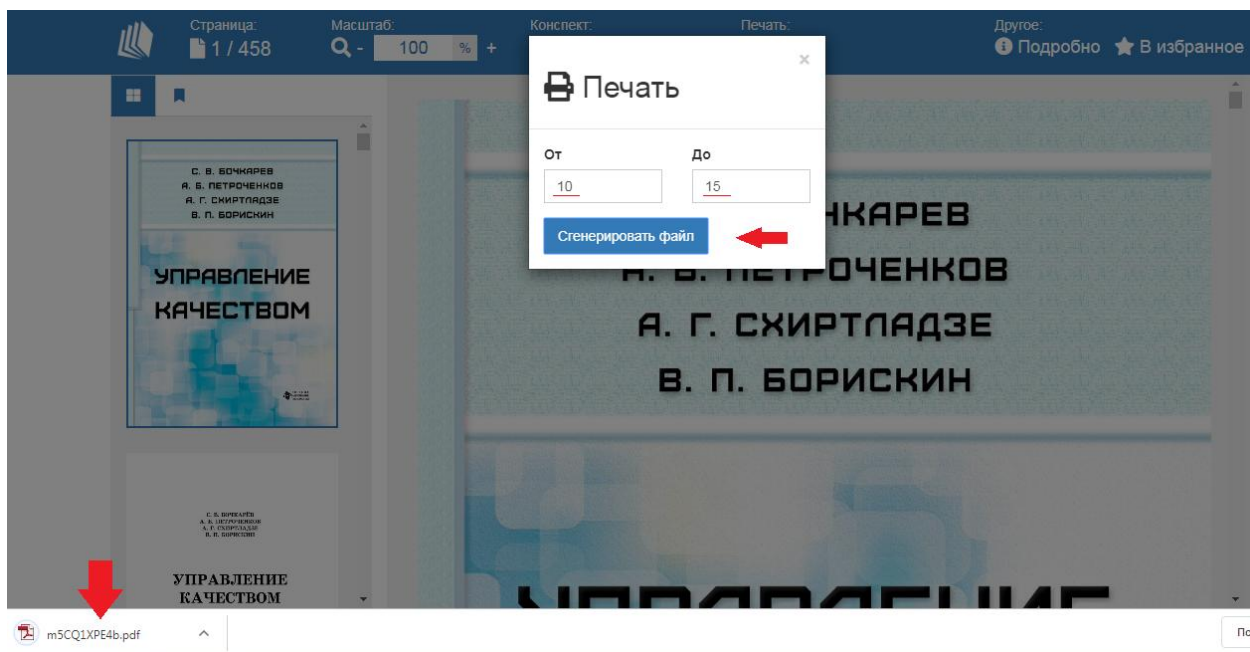
После, звездочка станет белой, что будет свидетельствовать об успешном добавлении.



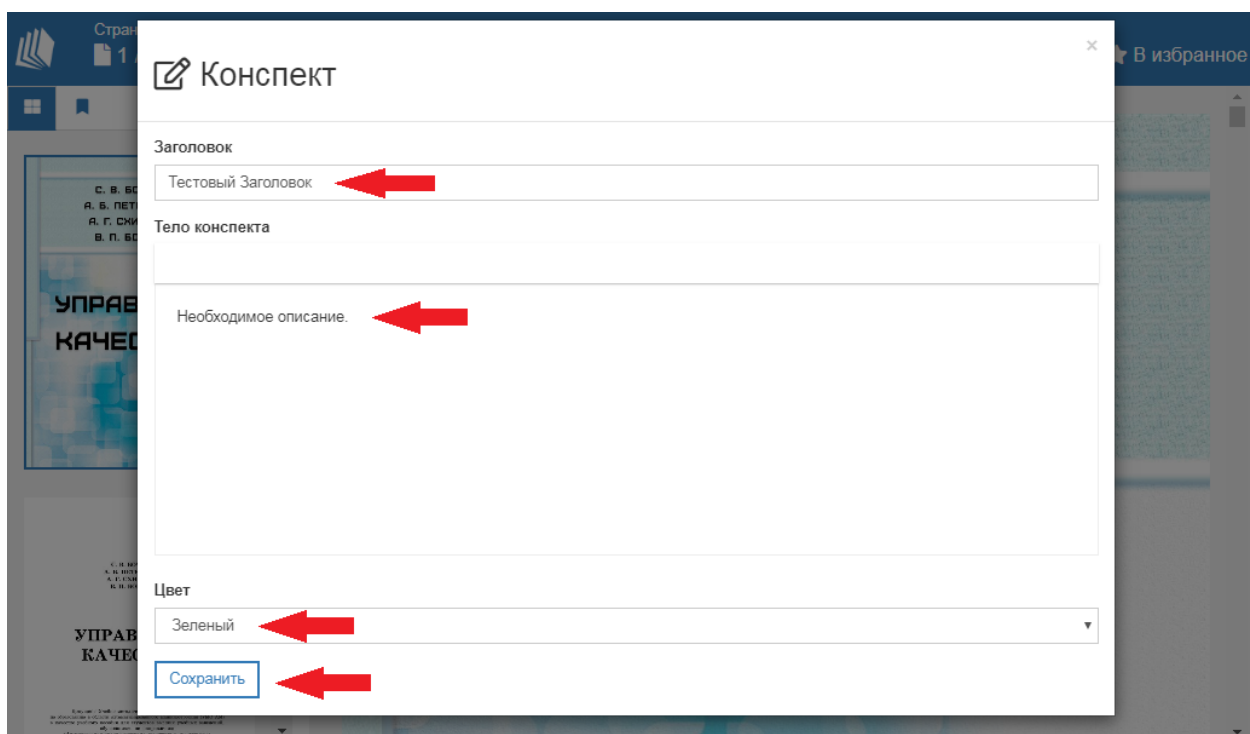
Нажав «Подробнее», откроется окно с информацией о книге, где в самом низу будет указано количество разрешенных для печати страниц. Данное количество определяется индивидуально для каждой книги.



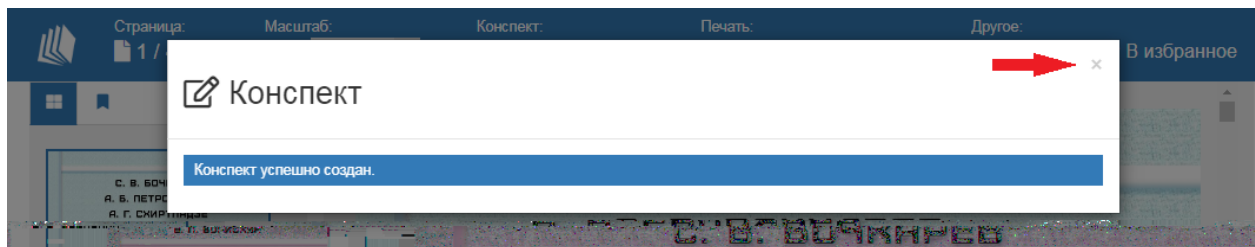
Если вам необходимо сгенерировать файл для печати, нажмите «Печать». В открывшемся окне введите страницы, которые хотите распечатать, и нажмите «Сгенерировать файл». В левом нижнем углу экрана должно начаться скачивание файла в формате PDF в папку, которая указана в настройках браузера.



Перейдем к конспектам. Нажмите кнопку «Создать конспект», перед вами откроется окно, которое можно заполнить исходя из вашей потребности. Укажите заголовок, напишите текст, выберите цвет и нажмите «Сохранить».



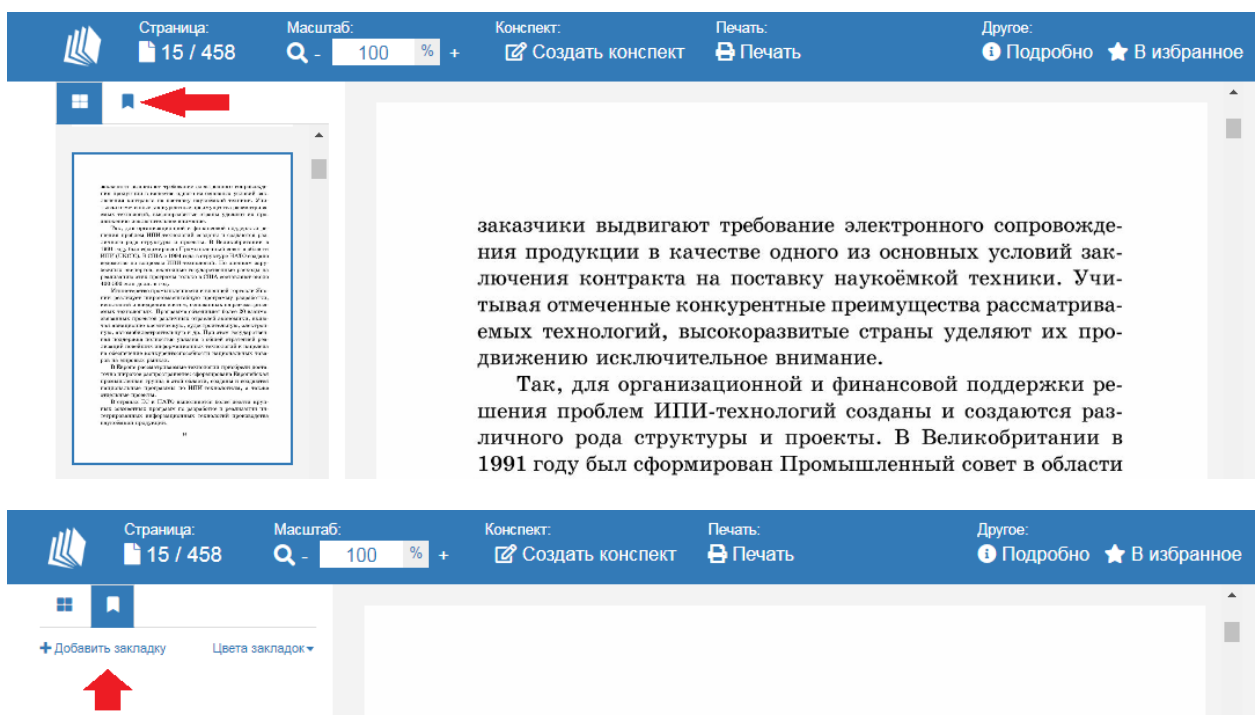
После заполнения всех полей, откроется окно, которое свидетельствует об успешном сохранении конспекта. Нажмите на крестик, чтобы закрыть уведомление.



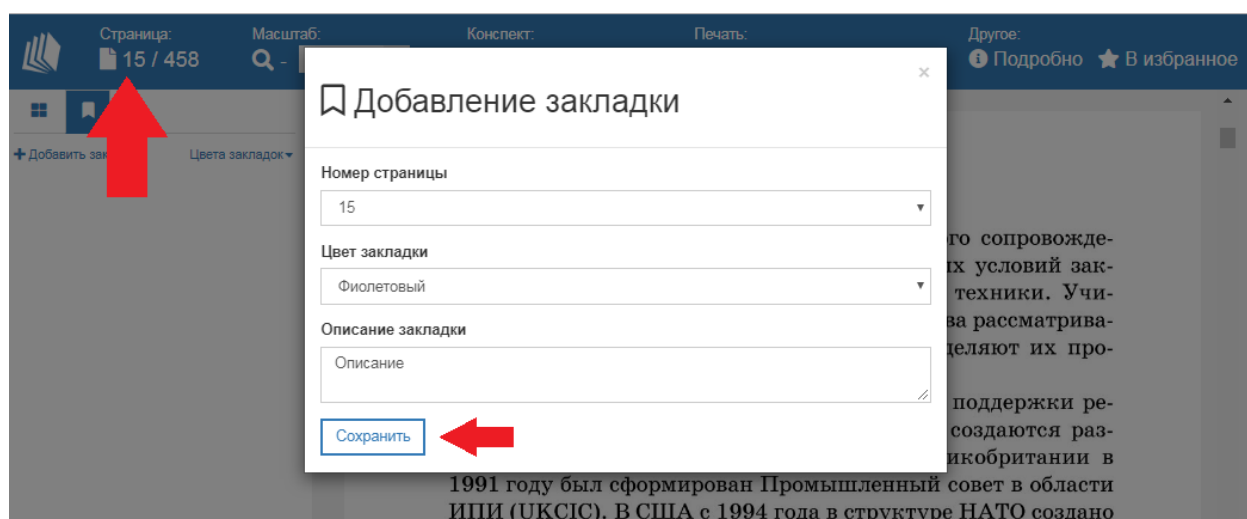
Если необходимо создать новый конспект, обновите страницу.

Масштаб. Кнопки «+» и «-», позволяют изменять масштаб страниц.

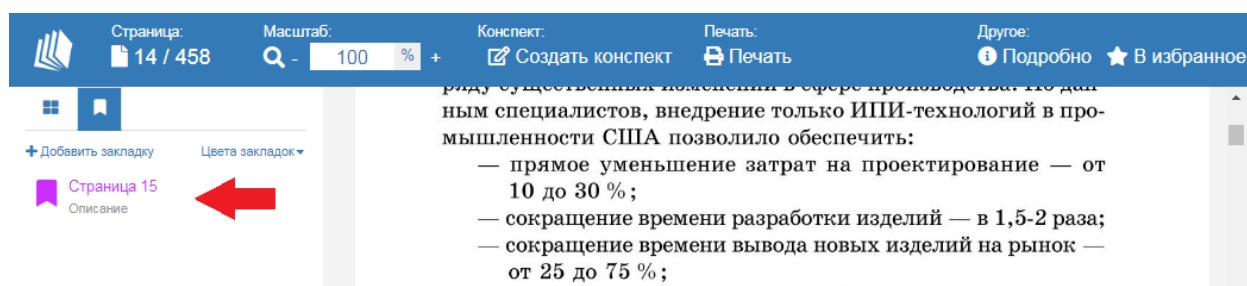
Перейдем к добавлению закладки. Если вы хотите поставить закладку на выбранную страницу, остановившись на ней, нажмите синий флажок в левом верхнем углу экрана. Затем «Добавить закладку».



В открывшемся окне выберите номер страницы, на которой вы остановились, он будет виден в левом верхнем углу экрана. Далее заполните все поля и выберите цвет из предложенных вариантов. После нажмите «Сохранить».

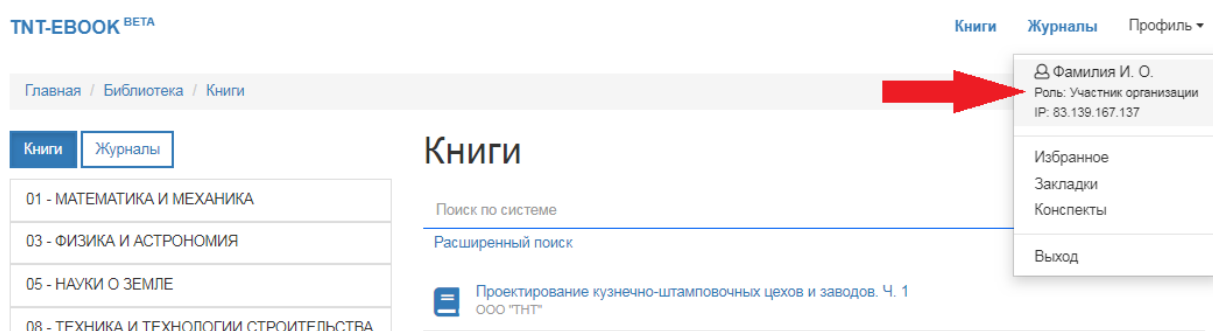


После успешного сохранения появится окно с уведомлением, которое можно закрыть. Теперь при нажатии на флажок вы увидите сохраненные закладки.



Личный кабинет пользователя.

Для того чтобы попасть в личный кабинет пользователя, нужно нажать кнопку «Профиль» и перейти на страницу участника организации, как показано на изображении ниже.



Перейдя на страницу пользователя, вы увидите 4 вкладки:

- Личные данные;
- Избранное;
- Закладки;

— Конспекты.

Перейдя по каждой из них, вы увидите сохраненную вами информацию, которую сможете редактировать и удалять.

Избранное.

Здесь хранятся книги, которые вы добавили в избранное. Нажав на книгу, вы перейдете на страницу, где сможете продолжить работу с ней.

TNT-EBOOK БЕТА

КнигиЖурналыПрофиль ▾

Главная / Профиль

Мой профиль


Личные данныеИзбранноеЗакладкиКонспекты

Избранное

Всего литературы в списке: 1

Книги

Всего книг в списке: 1

 Управление качеством
ООО "ТНТ"


Журналы

Всего журналов в списке: 0

После того как вы перешли на страницу с книгой, вы можете удалить ее из избранной литературы, нажав кнопку «В избранное», после того как звездочка стала белой, книга успешно удалена из избранного.

КнигиЖурналы

01 - МАТЕМАТИКА И МЕХАНИКА
02 - КОМПЬЮТЕРНЫЕ И ИНФОРМАЦИОННЫЕ НАУКИ
03 - ФИЗИКА И АСТРОНОМИЯ
04 - ХИМИЯ
05 - НАУКИ О ЗЕМЛЕ
06 - БИОЛОГИЧЕСКИЕ НАУКИ
07 - АРХИТЕКТУРА
08 - ТЕХНИКА И ТЕХНОЛОГИИ СТРОИТЕЛЬСТВА



★ В избранное

Читать

Управление качеством

Вид издания	Учебное пособие
Авторы	Бочкарев С. В., Петроченков А. Б., Схиртладзе А. Г., Борискин В. П.
Издательство	ООО "ТНТ"
ISBN	978-5-94178-313-7
Год издания	2017
Страниц	456
Образование	
УДК	621
ББК	34.4

Книги

Журналы

01 - МАТЕМАТИКА И МЕХАНИКА

02 - КОМПЬЮТЕРНЫЕ И ИНФОРМАЦИОННЫЕ
НАУКИ

03 - ФИЗИКА И АСТРОНОМИЯ

04 - ХИМИЯ

05 - НАУКИ О ЗЕМЛЕ

06 - БИОЛОГИЧЕСКИЕ НАУКИ

07 - АРХИТЕКТУРА

08 - ТЕХНИКА И ТЕХНОЛОГИИ СТРОИТЕЛЬСТВА

Управление качеством



☆ В избранное

Читать

Вид издания Учебное пособие

Авторы Бочкарев С. В., Петроченков А. Б., Схиртладзе А. Г., Борискин В. П.

Издательство ООО "ТНТ"

ISBN 978-5-94178-313-7

Год издания 2017

Страниц 456

Образование

УДК 621

ББК 34.4

Закладки.

Перейдя на страницу закладок, вы увидите книги, в которых оставляли закладки.

TNT-EBOOK ВЕТА

Книги Журналы Профиль ▾

Главная / Профиль

Мой профиль


Личные данные Избранное **Закладки** Конспекты

Закладки

Всего закладок: 1

Книги

Всего закладок в книгах: 1

 Управление качеством
ООО "ТНТ"

Журналы

Всего закладок в журналах: 0

Закладок нет.

Нажав на выбранную книгу, откроется окно с закладками. Нажав на нужную, вы перейдете в режим чтения на страницу, где была поставлена закладка. Если вы хотите удалить закладку, нажмите на крестик справа.

TNT-EBOOK ВЕТА

Книги Журналы Профиль ▾

Главная / Профиль

Мой профиль


Личные данные Избранное **Закладки** Конспекты

Закладки


Всего закладок: 1

Книги

Всего закладок в книгах: 1

 Управление качеством
ООО "ТНТ"

Закладок: 1
Сортировать: по цвету, по страницам, по описанию

 Страница 15
Описание

10 нояб. 2019 г. 

Для удаления подтвердите действие в открывшемся окне.

TNT-EBOOK ВЕТА

Книги Журналы Профиль ▾

Главная / Профиль

Мой профиль

Личные данные Избранное **Закладки** Конспекты

Подтвердите действие на странице tnt-ebook.ru
Вы действительно хотите удалить закладку страницы номер 15?



ОК

Отмена

Конспекты.

Открыв страницу, вы сможете редактировать и удалять созданные вами конспекты, используя символы правой стороны. Нажав на саму запись, можно перейти к просмотру.

Мой профиль

Личные данные Избранное Закладки Конспекты

Конспекты

Всего конспектов: 1


Сортировать: по цвету, по наименованию

Тестовый Заголовок
Необходимое описание.10 нояб. 2019 г.  

Перейдя к просмотру конспекта, под заголовком, вы увидите дату и две кнопки: «Изменить» и «Удалить». Нажав «Изменить», вы перейдете к редактированию.

Тестовый Заголовок

Создан: 10 ноября 2019 г.

 [Изменить](#) [Удалить](#)

Необходимое описание.

После внесения изменений нажмите «Сохранить».

Изменение конспекта: Тестовый Заголовок

Заголовок

Тело конспекта

Цвет



Удаляйте конспекты удобным вам способом: либо из общей панели, либо из страницы конкретного конспекта.

[Главная](#) / [Профиль](#)

Мой профиль

[Личные данные](#) [Избранное](#) [Закладки](#) [Конспекты](#)

Конспекты

Всего конспектов: 1

Сортировать: [по цвету](#), [по наименованию](#)**Тестовый Заголовок**
Необходимое описание.

10 нояб. 2019 г.

[Главная](#) / [Конспекты](#) / [Тестовый Заголовок](#)

Тестовый Заголовок

Создан: 10 ноября 2019 г.

[Изменить](#) [Удалить](#)

Необходимое описание.

